

(10~11개월용)

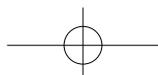
**K-DST** Korean Developmental Screening Test  
for Infants & Children

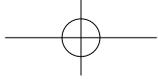
# 한국 영유아 발달선별검사

이 발달선별검사 도구는 영유아 건강검진 사업의 일환으로 보건복지부와 질병관리 본부의 후원 하에 대한소아과학회와 대한소아정신건강의학회, 대한소아재활·발달 의학회, 심리학 등 관련 분야의 전문가들이 모여 한국 영유아의 특성에 맞게 개발 한 것입니다.



이 검사지의 소유와 판권은 보건복지부와 질병관리본부에 있으므로 승인 없이 무단 변경하여 사용하거나 판매할 수 없습니다. 단, 진료 현장이나 영유아 보육 시설에서 소정의 교육을 이수한 영유아 건강검진 의사와 소아청소년과 전문의, 재활의학과 전문의, 정신건강의학과 전문의 및 발달장애 관련 전문가(임상심리전문가, 발달심리 전문가 등)가 영유아의 발달선별검사로써 사용하는 것은 허용합니다.





# 한국 영유아 발달선별검사 (10~11개월용)

❖ 다음 사항을 기재해 주십시오. 빈 칸에 작성하시고 해당 사항에  표시 하십시오.

아이 이름		(남, 여)	설문 응답자	<input type="checkbox"/> 어머니 <input type="checkbox"/> 아버지 <input type="checkbox"/> 할머니 <input type="checkbox"/> 할아버지 <input type="checkbox"/> 기타( )
생년월일	년	월	일 (조산아인 경우 출산 예정일 :	년 월 일)
부모정보 (선택사항)	어머니	나이: 만 ( ) 세	학력: <input type="checkbox"/> 대학원이상 <input type="checkbox"/> 대졸 <input type="checkbox"/> 대학중퇴 <input type="checkbox"/> 고졸 <input type="checkbox"/> 중졸이하	
	아버지	나이: 만 ( ) 세	학력: <input type="checkbox"/> 대학원이상 <input type="checkbox"/> 대졸 <input type="checkbox"/> 대학중퇴 <input type="checkbox"/> 고졸 <input type="checkbox"/> 중졸이하	
아이가 신체나 기타 발달상의 문제가 있나요?			<input type="checkbox"/> 아니오 <input type="checkbox"/> 예 (있다면 구체적 병명은? )	

\*\* 이 질문지는 만 10~11개월 유아를 위한 질문지입니다. 아이의 월령에 해당하는 질문지가 아닌 경우, 질문지를 교체해 주세요.

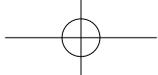
❖ 각 질문 항목에 대하여 다음 네 가지 중 하나에 표기해 주십시오.  
만약 아이가 질문 내용을 할 수 있는지 모르는 경우 직접 시켜보고 답해 주십시오.

잘 할 수 있다 ③	할 수 있는 편이다 ②	하지 못하는 편이다 ①	전혀 할 수 없다 ④
------------	--------------	--------------	-------------

## 대근육운동

1	누워 있다가 혼자 앉는다.	③ ② ① ④
2	양손과 무릎으로 긴다 (네발기기). 	③ ② ① ④
3	가구를 붙잡고 일어선다.	③ ② ① ④
4	가구를 붙잡은 상태에서 넘어지지 않고 자세를 낮춘다. 	③ ② ① ④

5	가구를 양손으로 붙잡고 옆으로 걷는다. 	③ ② ① ④
6	5초 이상 혼자 서 있다.	③ ② ① ④
7	한 손으로 가구를 붙잡고 걷는다.	③ ② ① ④
8	아무것도 붙잡지 않고 혼자서 일어선다.	③ ② ① ④



❖ 각 질문 항목에 대하여 다음 네 가지 중 하나에 표기해 주십시오.  
만약 아이가 질문 내용을 할 수 있는지 모르는 경우 직접 시켜보고 답해 주십시오.

잘 할 수 있다 ③	할 수 있는 편이다 ②	하지 못하는 편이다 ①	전혀 할 수 없다 ④
------------	--------------	--------------	-------------

## 소근육운동

1	딸랑이를 쥐고 있는 손에 다른 장난감을 주면 쥐고 있던 딸랑이를 떨어뜨리고 새 장난감을 잡는다.	③ ② ① ④	5	손잡이를 사용하여 컵을 잡는다.	③ ② ① ④
2	두 개의 물건을 양 손에 각각 따로 친다.	③ ② ① ④	6	우유병을 혼자서 잡고 먹는다.	③ ② ① ④
3	엄지와 다른 손가락을 이용해 작은 과자를 집는다.	③ ② ① ④	7	엄지손가락과 집게손가락 끝을 사용하여 집게 모양으로 작은 알약 크기의 과자를 집는다.	③ ② ① ④
4	장난감을 한 손에서 다른 손으로 옮겨 친다.	③ ② ① ④	8	장난감 자동차를 잡고 바퀴가 앞으로 굴러가도록 민다.	③ ② ① ④

잘 할 수 있다 ③	할 수 있는 편이다 ②	하지 못하는 편이다 ①	전혀 할 수 없다 ④
------------	--------------	--------------	-------------

## 인지

1	어른이 안으려고 하면 팔을 벌린다.	③ ② ① ④	5	어른이 아이가 내는 소리를 따라하면, 아이가 다시 그 소리를 따라한다.	③ ② ① ④
2	그림책에 재미있는 그림이 있으면 관심 있게 쳐다본다.	③ ② ① ④	6	장난감에 있는 버튼을 눌러 소리가 나게 한다.	③ ② ① ④
3	리듬에 맞추어 몸을 움직인다.	③ ② ① ④	7	자신이 좋아하는 한 개의 장난감을 가지고 3-4분 정도 논다.	③ ② ① ④
4	상자 안에서 물건을 꺼낸다.	③ ② ① ④	8	아이가 보는 앞에서 작은 장난감을 컵으로 덮으면 컵을 열어 장난감을 찾는다.	③ ② ① ④



❖ 각 질문 항목에 대하여 다음 네 가지 중 하나에 표기해 주십시오.  
만약 아이가 질문 내용을 할 수 있는지 모르는 경우 직접 시켜보고 답해 주십시오.

잘 할 수 있다 ③	할 수 있는 편이다 ②	하지 못하는 편이다 ①	전혀 할 수 없다 ④
------------	--------------	--------------	-------------

## 언어

1	아이에게 “안돼요” 라고 하면, 짧은 순간이라도 하던 행동을 멈추고 목소리에 반응한다.	③ ② ① ④	5	“다”, “가”, “카”, “바” 등과 같이 자음과 모음이 합쳐진 소리를 낸다.	③ ② ① ④
2	“무무”, “바바바”, “다다”, “마마마” 등의 소리를 반복해서 발성한다.	③ ② ① ④	6	동작을 보여주지 않고 말로만 “주세요”, “오세요”, “가자”, “밥먹자”를 말하면, 2가지 이상의 뜻을 이해한다.	③ ② ① ④
3	동작을 보여주지 않고 말로만 “빠이빠이”, “짜짜공”, “까꿍”을 시키면 최소한 한 가지를 한다.	③ ② ① ④	7	원하는 것을 손가락으로 가리킨다.	③ ② ① ④
4	엄마에게 엄마라고 말한다.	③ ② ① ④	8	“좋다(예)”, “싫다(아니오)”를 몸이나 고개를 흔들어 표현한다.	③ ② ① ④

## 사회성

1	낮가림을 한다.	③ ② ① ④	5	어른을 따라서 까꿍 놀이를 한다.	③ ② ① ④
2	친숙한 어른에게 안아달라고 팔을 벌린다.	③ ② ① ④	6	어른을 따라서 “빠이빠이”하면서 손을 흔든다.	③ ② ① ④
3	어른을 따라서 손뼉을 치며 짜짜공 놀이를 한다.	③ ② ① ④	7	어른의 관심을 끌기위한 행동을 한다(예: 어른이 못본 척 하면 “예쁜 짓”을 한다).	③ ② ① ④
4	다른 아이들 옆에서 논다(함께 놀이를 하지는 못해도 된다).	③ ② ① ④	8	“곤지곤지”를 듣고 양 손을 움직거린다.	③ ② ① ④

## 추가 질문

예 ①	아니오 ④
-----	-------

1	한쪽 손만 사용한다(다른 손은 사용하지 않는다).	① ④	2	서거나 걸을 때 <b>항상</b> 까치발을 한다.	① ④
---	-----------------------------	-----	---	-----------------------------	-----

## 결과표 (10~11개월용)

아이 이름		( 남, 여 )	작성일	년	월	일
생년월일	년	월	일 (조산아인 경우 출산 예정일 :	년	월	일)
설문 응답자	<input type="checkbox"/> 어머니 <input type="checkbox"/> 아버지 <input type="checkbox"/> 할머니 <input type="checkbox"/> 할아버지 <input type="checkbox"/> 기타( )					

### 결과 요약

영역 \ 분류	1	2	3	4	5	6	7	8	총점	절단점		
										가	나	다
대근육운동										15	18	23
소근육운동										15	19	23
인지										15	19	23
언어										11	17	23
사회성										13	17	22

### 추가 질문

1 = 예  0 = 아니오

문항	1 (M)		2 (M)	
결과	<input type="checkbox"/> 1	<input type="checkbox"/> 0	<input type="checkbox"/> 1	<input type="checkbox"/> 0

### 평가 결과

### 점수화

- 점수화를 위한 채점 단계는 다음과 같이 4단계로 구성됩니다.  
(잘 할 수 있다 = 3점, 할 수 있는 편이다 = 2점, 하지 못하는 편이다 = 1점, 전혀 할 수 없다 = 0점)
- 각 영역별로 문항별 점수를 합하여 총점을 기록합니다.
- 총점에 대한 평가는 각 영역별로 제시된 절단점에 근거하여 다음과 같이 네 가지로 평가합니다.  
① 심화평가 권고 ② 추적검사 요망 ③ 또래 수준 ④ 빠른 수준

작성일자: \_\_\_\_\_

평가자: \_\_\_\_\_ 서명